



App Sparkasse: Ersteinrichtung und Funktionen

www.sparkasse-bayreuth.de/app

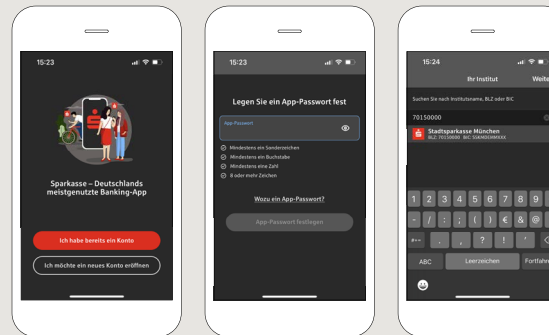


Bitte halten Sie Ihre Online-Banking Zugangsdaten bereit. Wir empfehlen Ihnen die Nutzung der App Sparkasse mit der S-pushTAN App zur TAN-Generierung, da die beiden Apps ideal aufeinander abgestimmt sind. Die nachfolgende Beschreibung gilt für das Betriebssystem iOS. Für andere mobile Betriebssysteme kann die Vorgehensweise leicht abweichen.

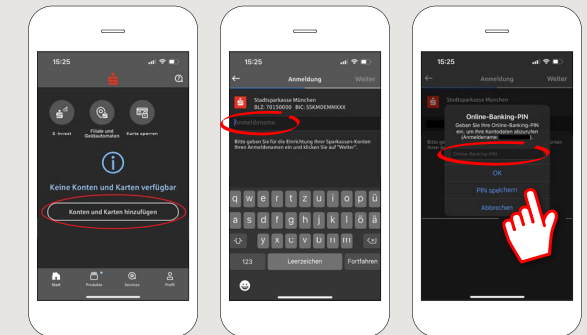
- 1** Laden Sie die **App Sparkasse** aus dem App Store auf Ihr Smartphone.



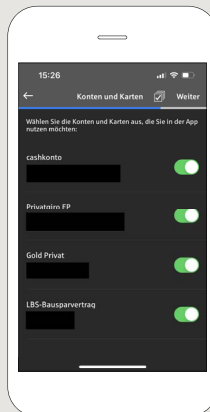
- 2** Wählen Sie **„Ich habe bereits ein Bankkonto“** aus. Anschließend müssen Sie ein persönliches Passwort festlegen und Ihre Bankleitzahl eingeben.



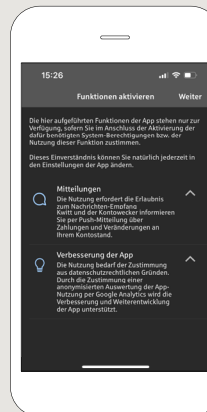
- 3** Bitte hinterlegen Sie jetzt noch Ihr Konto. Damit ist die Ersteinrichtung der App abgeschlossen.



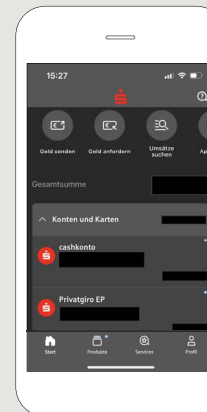
- 4** Jetzt sind alle Konten, die zu diesem Online-Banking-Vertrag gehören, für die App freigeschaltet. Das Sicherheitsverfahren wird automatisch übernommen.



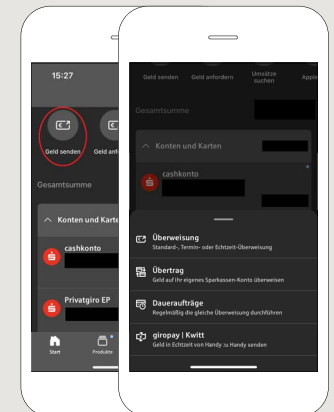
- 5** Wir empfehlen Ihnen, den Empfang von Push-Nachrichten zu aktivieren



Im nächsten Schritt erhalten Sie einen Überblick (Finanzübersicht) zu Ihren Konten.



- 6** Über Ihrer Finanzübersicht finden Sie unter **„Geld senden“** die Funktionen für Überweisungen, Überträge (Umbuchungen), Daueraufträge und Giropay/Kwitt.



HABEN SIE NOCH FRAGEN?
WIR BEANTWORTEN SIE GERNE.

Unser Kunden-Service-Center ist unter **0921 284-0**
Mo-Fr von 8 bis 20 Uhr und Sa von 9 bis 14 Uhr für Sie da.



Kontakt aufnehmen: www.sparkasse-bayreuth.de/kontakt
Filiale finden: www.sparkasse-bayreuth.de/filiale-finden

Alle aktuellen Sicherheitstipps für Sie:
www.sparkasse-bayreuth.de/sicherheit

App Sparkasse: Ersteinrichtung und Funktionen

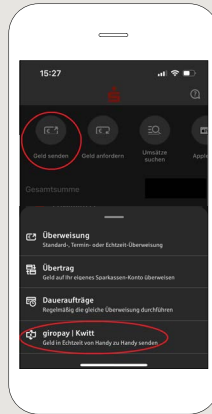
www.sparkasse-bayreuth.de/app



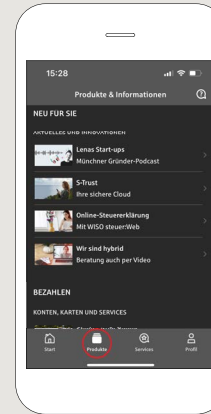
Bitte halten Sie Ihre Online-Banking Zugangsdaten bereit. Wir empfehlen Ihnen die Nutzung der App Sparkasse mit der S-pushTAN App zur TAN-Generierung, da die beiden Apps ideal aufeinander abgestimmt sind. Die nachfolgende Beschreibung gilt für das Betriebssystem iOS. Für andere mobile Betriebssysteme kann die Vorgehensweise leicht abweichen.

- 7** Mit **giropay | Kwitt** können Sie einfach und sicher Geld senden oder anfordern. Sie brauchen nur die Handynummer des Empfängers.

So funktioniert's: Tippen Sie über Ihrer Finanzübersicht auf „Geld senden“ und im unteren Tab auf „giropay/ Kwitt“. Suchen Sie aus Ihrer Kontaktliste die gewünschte Person aus. Tragen Sie den Betrag ein, den Sie senden oder anfordern möchten. Bis 30 Euro ohne TAN-Eingabe.

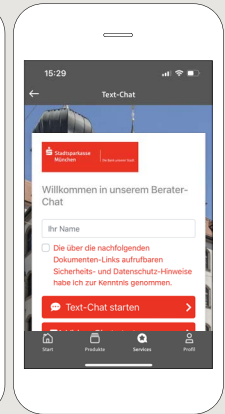
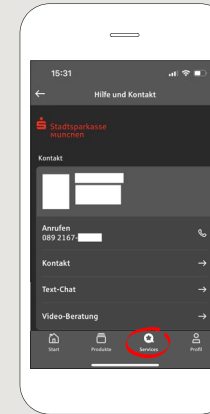


- 8** Unter „**Produkte**“ finden Sie Produkte der **Sparkasse Bayreuth** sowie aktuelle Angebote und Aktionen.

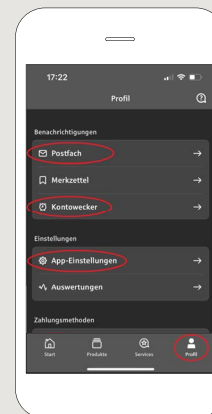


- 9** Unter „**Services**“ können Sie Ihren Ansprechpartner auswählen. Hier können Sie zu Servicezeiten mit einem Berater per Telefon, Text- oder Videochat kommunizieren und auf diesem Weg Ihre Fragen schnell klären.

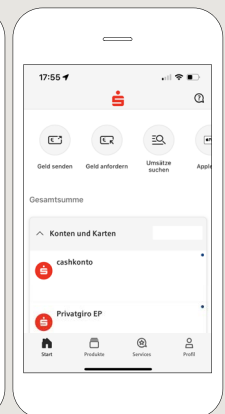
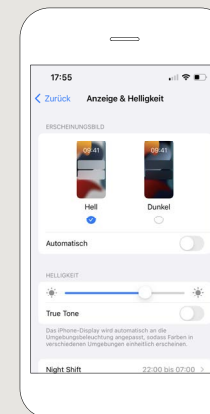
Geben Sie einfach Ihren Namen ein und starten Sie den Chat.



- 10** Unter „**Profil**“ finden Sie den Zugang zu Ihrem Postfach. Außerdem haben Sie die Möglichkeit weitere App-Einstellungen, Kontowecker und digitale Zahlungsmethoden (z. B. Apple Pay) zu verwalten.



- 11** In der App ist nun erstmals, wie bereits in den Beispielbildern zu sehen, der „**Darkmode**“ verfügbar. Dieser wird über die jeweilige Einstellung im iOS-System geregelt. Falls Sie das helle Design bevorzugen, müssen Sie in Ihrem iPhone unter „**Einstellungen**“ -> „**Anzeige & Helligkeit**“ -> „**Hell**“ auswählen.



HABEN SIE NOCH FRAGEN?
WIR BEANTWORTEN SIE GERNE.

Unser Kunden-Service-Center ist unter 0921 284-0
Mo-Fr von 8 bis 20 Uhr und Sa von 9 bis 14 Uhr für Sie da.



Kontakt aufnehmen: www.sparkasse-bayreuth.de/kontakt
Filiale finden: www.sparkasse-bayreuth.de/filiale-finden

Alle aktuellen Sicherheitstipps für Sie:
www.sparkasse-bayreuth.de/sicherheit